



Alterar/Remover Membro do CIEPE

Sistema	SIGAA
Módulo	Pesquisa
Usuários	Servidor
Perfil	Gestor Pesquisa
Última Atualização	11/10/2016 09:46

Esta operação permite a alteração dos dados de um membro ou remoção de membros do CIEPE - Comitê Integrado de Ensino, Pesquisa e Extensão, cadastrados previamente no sistema.

Para realizar a operação, acesse o *SIGAA* → *Módulos* → *Pesquisa* → *Consultores/Comissões* → *Comitê Integrado de Ensino, Pesquisa e Extensão (CIEPE)* → *Alterar/Remover Membro do CIEPE*.

A seguinte tela será exibida:

ESCOLHA A COMISSÃO E CLIQUE BUSCAR

Comissão: COMISSÃO INTEGRADA DE ENSINO, PESQUISA E EXTENSÃO

Buscar


A tela é destinada à escolha da *Comissão* para a alteração de dados dos membros. No caso, será utilizada a Comissão Integrada de Ensino, Pesquisa e Extensão como exemplificação.


Clique em **Buscar** para efetuar a pesquisa. Dessa forma, o sistema irá listar os membros da comissão selecionada, como mostra o exemplo abaixo:











ESCOLHA A COMISSÃO E CLIQUE BUSCAR

Comissão: COMISSÃO INTEGRADA DE ENSINO, PESQUISA E EXTENSÃO

Buscar

 Alterar membro da comissão

 Remover membro da comissão

MEMBROS DA COMISSÃO			
Membro	Final do Mandato	Tipo de Comissão	
000000 - NOME DO MEMBRO	31/01/2011	COMISSÃO INTEGRADA DE ENSINO, PESQUISA E EXTENSÃO	 
000000 - NOME DO MEMBRO	31/12/2011	COMISSÃO INTEGRADA DE ENSINO, PESQUISA E EXTENSÃO	 
000000 - NOME DO MEMBRO	30/06/2011	COMISSÃO INTEGRADA DE ENSINO, PESQUISA E EXTENSÃO	 
000000 - NOME DO MEMBRO	30/07/2010	COMISSÃO INTEGRADA DE ENSINO, PESQUISA E EXTENSÃO	 
000000 - NOME DO MEMBRO	28/05/2011	COMISSÃO INTEGRADA DE ENSINO, PESQUISA E EXTENSÃO	 

Se desejar remover um membro da comissão, clique no ícone  e confirme na caixa de diálogo que será gerada em seguida:

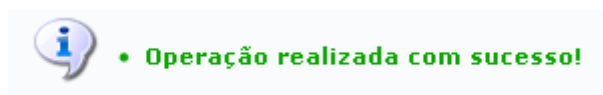
?

Atenção! Deseja realmente remover este Membro da Comissão?

OK

Cancelar

Para confirmar a remoção, clique em **Ok**. O sistema exibirá a seguinte mensagem de sucesso:



Para alterar as informações de um membro, clique no ícone . As alterações poderão ser efetuadas em uma tela semelhante à apresentada abaixo.

ATRIBUIR MEMBRO DA COMISSÃO

Servidor(a): ★ **NOME DO SERVIDOR**

Comissão: ★ COMISSÃO INTEGRADA DE ENSINO, PESQUISA E EXTENSÃO ▼

Início do Mandato: ★ 01/01/2011

Final do Mandato: ★ 31/01/2011

Também desejo cadastrar participação em colegiado: ☒

Alterar Cancelar

★ Campos de preenchimento obrigatório.

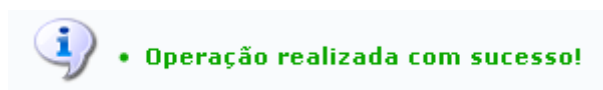
Pesquisa

Se quiser voltar ao menu principal do módulo, clique em **Pesquisa**.

Caso desista de realizar a operação, clique em **Cancelar** e confirme a operação na caixa de diálogo que será gerada posteriormente. Esta mesma função será válida sempre que a opção estiver presente.

Prosseguindo com a operação, estarão disponíveis para alteração os seguintes campos: *Comissão*, *Início do Mandato* e *Final do Mandato*. Utilize o ícone para facilitar a seleção das datas através de um calendário gerado. Também é possível cadastrar participação em colegiado. Para isso, marque a caixa de seleção *Também desejo cadastrar participação em colegiado*, nesse caso, o usuário será encaminhado para realizar o cadastro em uma opção do módulo Portal do Docente.

Após fazer as modificações necessárias, clique em **Alterar**. Observe a mensagem de sucesso gerada pelo sistema:



Bom Trabalho!

[<< Voltar - Manuais do SIGAA](#)

From:
<https://docs.info.ufrn.br/> -

Permanent link:
https://docs.info.ufrn.br/doku.php?id=suporte:manuais:sigaa:pesquisa:consultores_comissoes:comite_integrado_de_ensino_pesquisa_e_extensao_ciepe:alterar_remove_membro_do_ciepe

Last update: 2016/10/11 09:46

