



apresentam

MÓDULO
APOSENTADORIA

Treinamento

Usuários e Papéis

- **Gestor:** gestor_aposentadoria
 - Tem acesso a funcionalidades do módulo Aposentadoria do SIGRH.
- **Servidor:**
 - Realiza consultas de sua aposentadoria por meio do portal do servidor.

Fluxo Sugerido - Passos

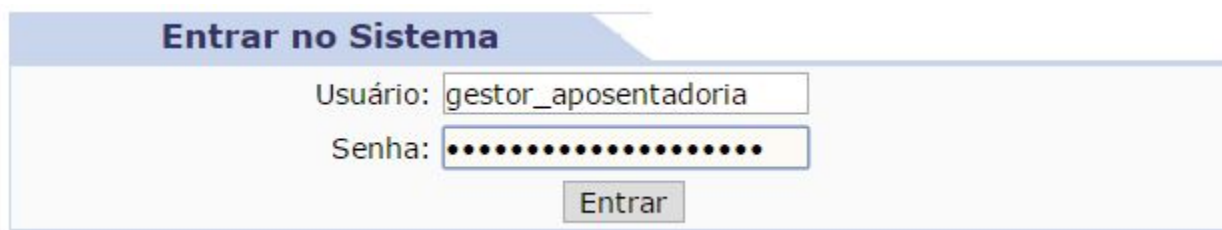
- 1º - **Gestor** Calcula Previsão de Aposentadoria
- 2º - **Gestor** Cadastra Portaria
- 3º - **Gestor** Informa/Altera Dados de Publicação no DOU
- 4º - **Gestor** Cadastra Título de Inatividade
- 5º - **Gestor** Consulta/Emite Título de Inatividade

Aposentadoria

1º Gestor Calcula Previsão de Aposentadoria

1º - Gestor Calcular Previsão de Aposentadoria

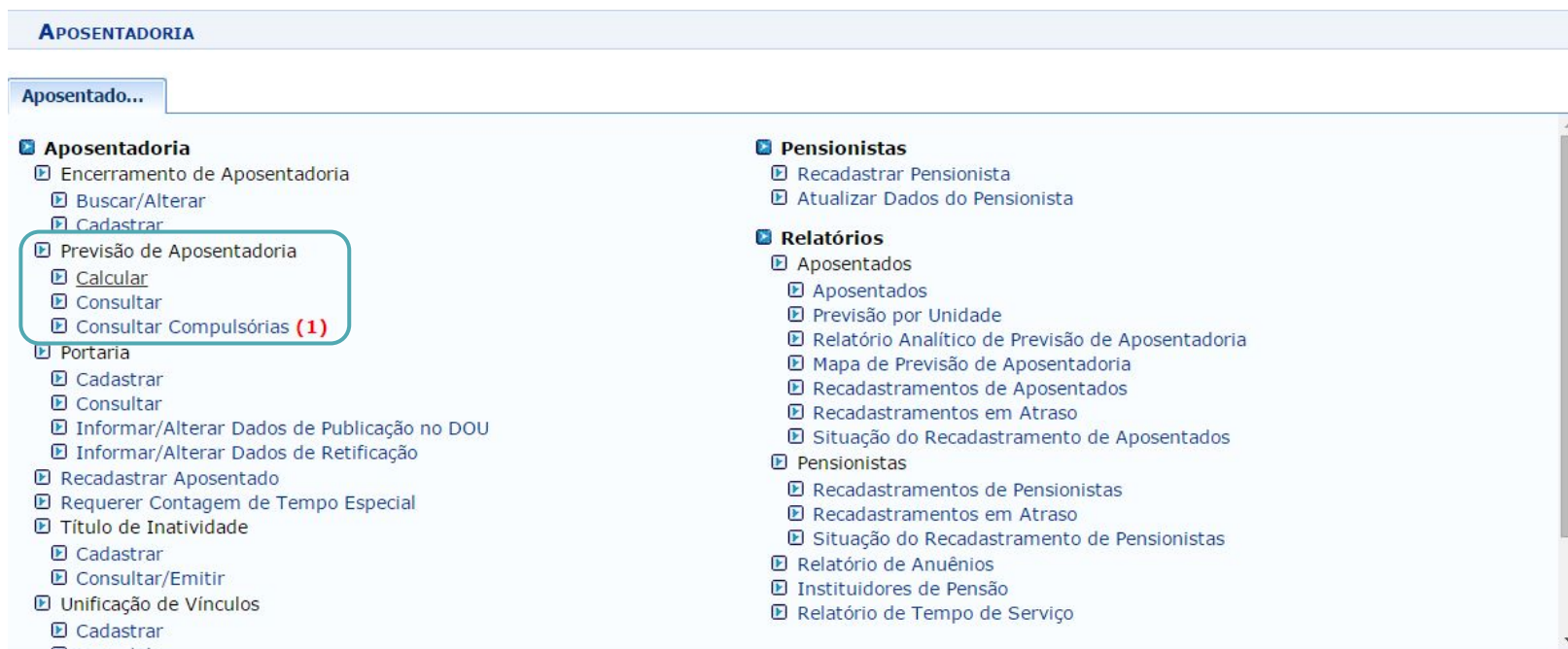
- Acesse: <http://cooperacao.info.ufrn.br/sigrh>
- Login: gestor_aposentadoria (usuário = senha)



The image shows a login form with a light blue header bar containing the text "Entrar no Sistema". Below the header, there are two input fields. The first field is labeled "Usuário:" and contains the text "gestor_aposentadoria". The second field is labeled "Senha:" and contains a series of black dots, indicating a password. Below these fields is a button labeled "Entrar".

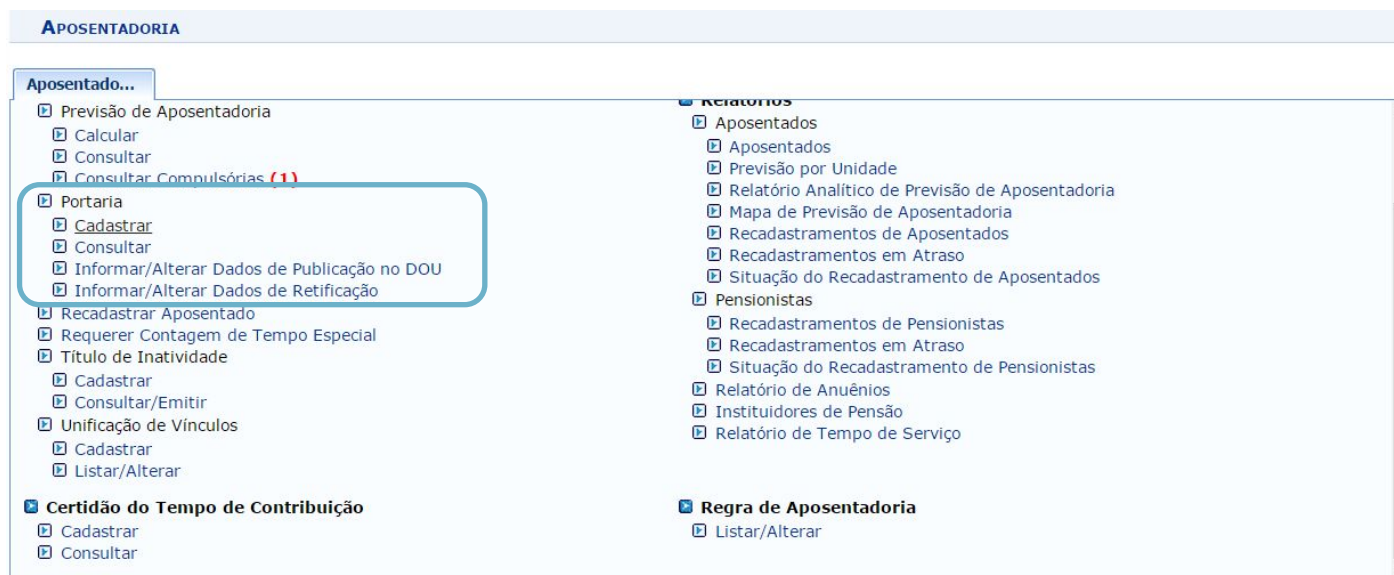
1º - Gestor Calcular Previsão de Aposentadoria

- **Caminho:** Módulos > Aposentadoria > Aposentadoria > Aposentadoria > Previsão de Aposentadoria > Calcular
- **Pré-requisitos:** Não Possui



2º - Gestor cadastra Portaria

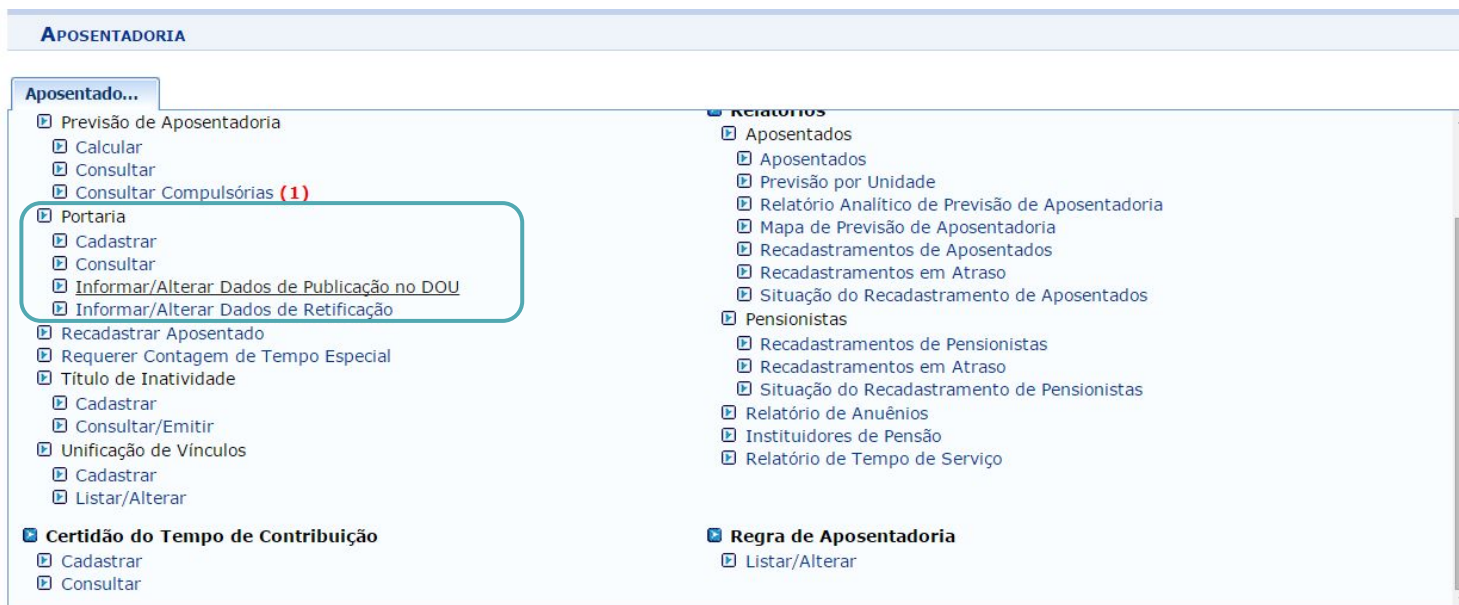
- **Caminho:** Módulos > Aposentadoria > Aposentadoria > Aposentadoria > Portaria > Cadastrar
- **Pré-requisitos:** Não Possui



3º - Informar/Alterar Dados de Publicação no DOU

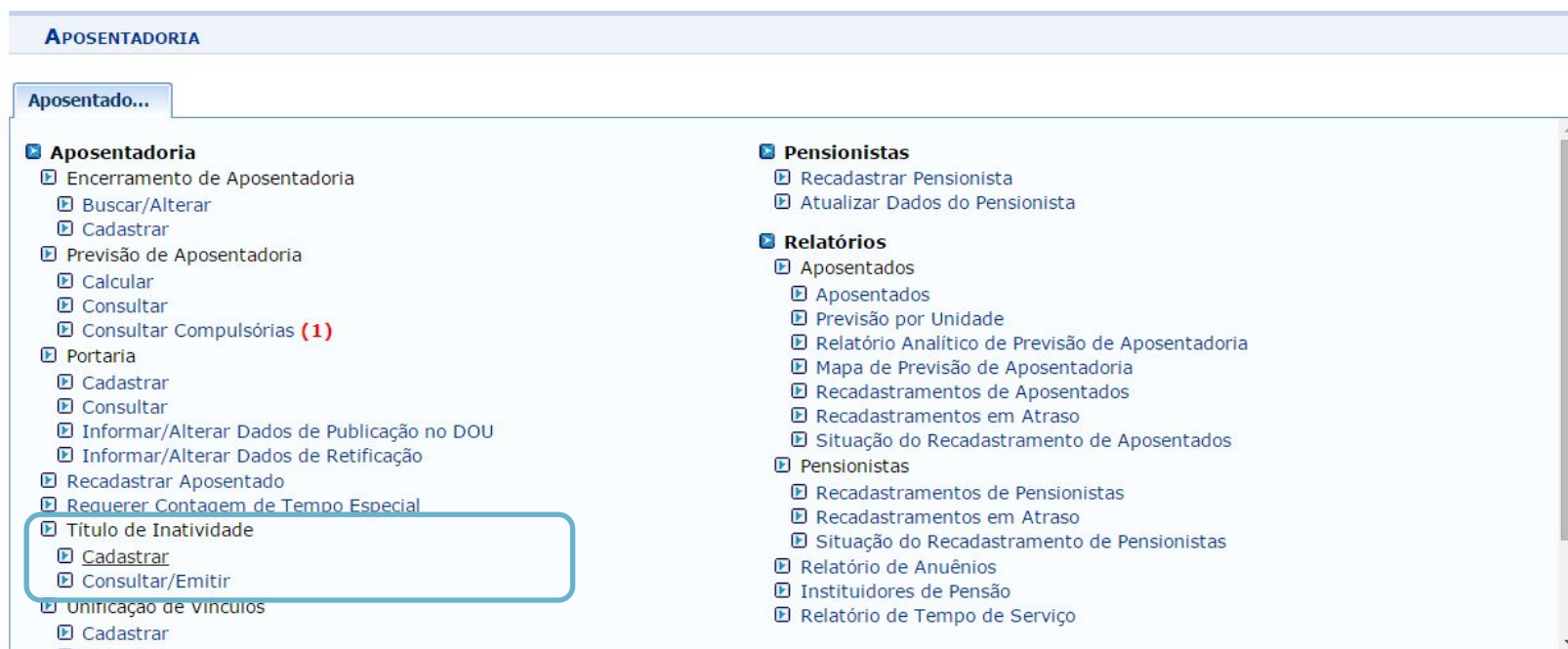
Caminho: Módulos > Aposentadoria > Aposentadoria > Aposentadoria > Portaria > Informar/Alterar Dados de Publicação no DOU

- **Pré-requisitos:** Possuir Portaria Cadastrada no Sistema



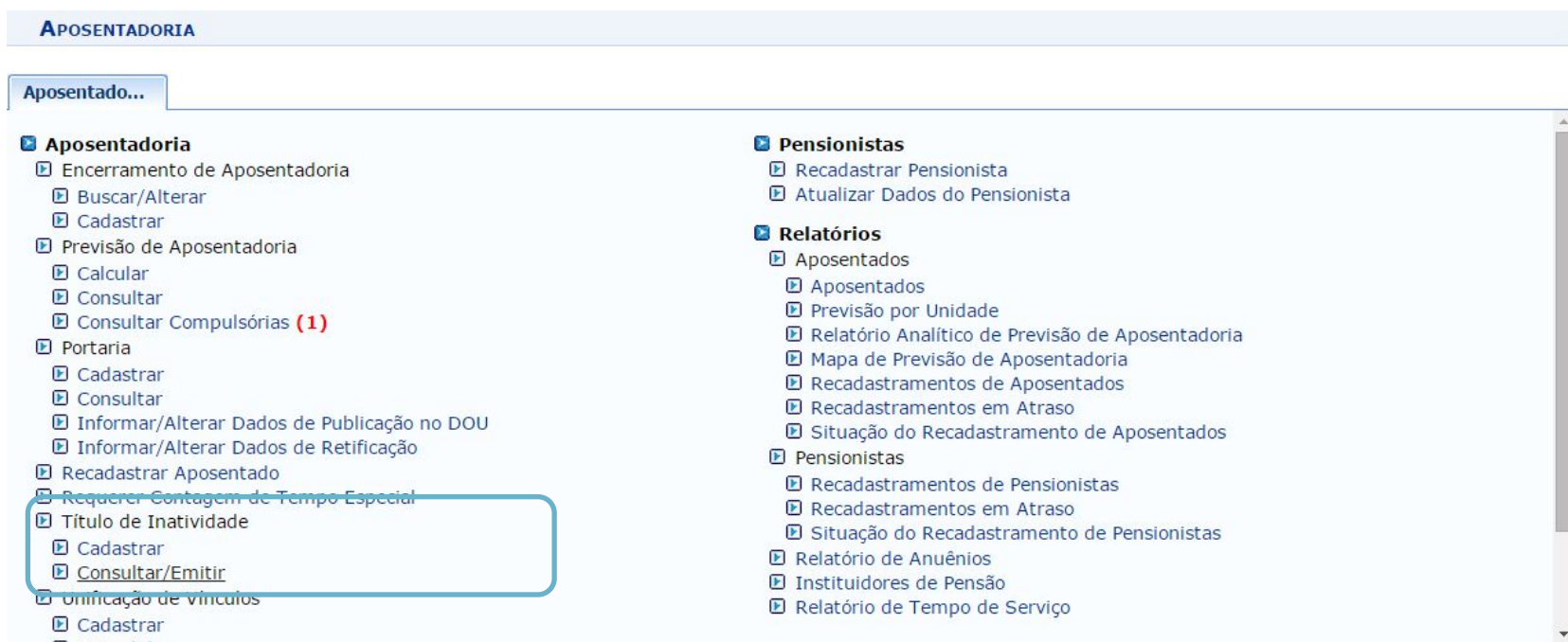
4º - Cadastrar Título de Inatividade

- **Caminho:** Módulos > Aposentadoria > Aposentadoria > Aposentadoria > Título de Inatividade > Cadastrar
- **Pré-requisitos:** Possuir Portaria Publicada no DOU



5º Consultar/Emitir Título de Inatividade

- **Caminho:** Módulos > Aposentadoria > Aposentadoria > Aposentadoria > Título de Inatividade > Consultar/Emitir
- **Pré-requisitos:** Possuir Título de Inatividade Cadastrado.



Mais Atividades

1. Realize a consulta de servidores com aposentadorias compulsórias nos próximos 3 meses.
2. Cadastre uma Certidão do Tempo de Contribuição.
3. Gere o Mapa de Previsão de Aposentadoria.
4. Gere o Relatório de Aposentados.

Dúvidas?

- Lembre-se: “A prática leva à perfeição!”
- Manuais de Aposentadoria:
 - <http://www.info.ufrn.br/wikisistemas/doku.php?id=suporte:manuais:sigrh:aposentadoria:lista>
 - FAQ (Perguntas Frequentes)
 - <http://www.info.ufrn.br/wikisistemas/doku.php?id=suporte:sigrh:faq:aposentadoria>
 - Portal da Cooperação (Fóruns):
 - <http://www.portalcooperacao.info.ufrn.br/>
 - Blog SINFO (Atualizações e Eventos):
 - <http://sistemasdaufrn.blogspot.com.br/>